

Präventivmaßnahmen

- Verwenden Sie dieses Gerät nicht in extrem heißen oder extrem heißen Umgebungen Kalt, staubig und feucht.
- (2) Nicht fallen, schlagen oder heftig schütteln, wenn Sie es verwenden
- Änderungen, die durch die Leistung und Funktionalität des Produkts verursacht werden, werden nicht Nicht benachrichtigt.
- ④ Kopfhörer enthalten Batterien und sollten nicht Sonnenlicht ausgesetzt werden, Grillplatz oder ähnliche überhitzte Umgebung.
- Demontieren Sie diese Maschine nicht ohne Genehmigung, um Gefahr zu vermeiden. Wenn es irgendwelche Fragen gibt, Bitte wenden Sie sich an Ihren lokalen Händler.

Ladeanweisungen

1. Wenn die Laderaumanzeige blinkt, laden Sie sie bitte umgehend auf. Während des Ladevorgangs blinkt die Anzeige des Laderaums; Einmal gefüllt, Das Licht war für eine lange Zeit an.

Verbinden Sie das USB-Ladekabel mit einem Ende der Ladeeingangsschnittstelle Das andere Ende des USB-Ports f
ür den C-Typ Laderaum und Netzteil.

- Wenn das linke und rechte Ohr schwach sind, wird ein schwaches Signal ausgegeben.
 Wenn er Sie wäre Bitte stecken Sie die Kopfhörer zum Aufladen in die Ladefachabdeckur
- . Dieses Produkt wird nicht mit dem Adapter verkauft, Verbraucher sollten es kaufen Kompatibel nit Netzteilen, um CCC-Zertifizierung zu erhalten und erfüllen Standardanforderungen.
- 5. Wenn Fremdkörper und schlechter Kontakt in der Kopfhörerladungsschnittstelle vorhanden si bitte Reinigen Sie den Ladeanschluss des Helms mit einem in Alkohol getränkten Wattestäbchen.

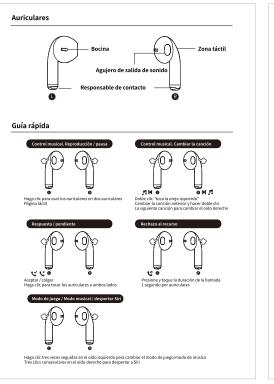
Produkteinstellungen

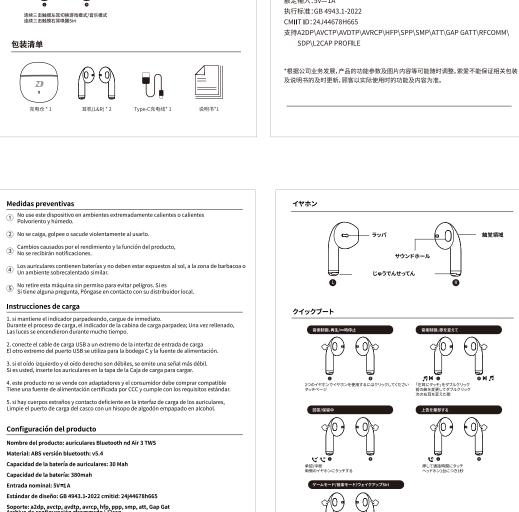
- Produktname: ND Air 3 TWS Bluetooth Kopfhörer
- Material: ABS Bluetooth Version: V5.4 Akkukapazität des Kopfhörers: 30mAh
- Laderaum Batteriekapazität: 380mAh

Nenneingang: 5V=1A

Ausführungsstandard: GB 4943.1-2022CMITID: 24J44678H66 Unterstützung: A2DP, AVCTP, AVDTP, AVRCP, HFP, PPP, SMP, ATT, GAP GAT\ Rfcommsdp \ l2cap Konfigurationsdatei

hend der Entwicklung des Unternehmens können die Funktionsparameter und der des Produkts jederzeit angepasst werden. Sony Ericsson kann keine rechtzeitige rung der zugehörigen Verpackung und Anweisungen garantieren. Kunden sollten si





Nombre del producto: auriculares Bluetooth nd Air 3 TWS
Material: ABS versión bluetooth: v5.4
Capacidad de la batería de auriculares: 30 Mah
Capacidad de la batería: 380mah
Entrada nominal: 5V=1A
Estándar de diseño: GB 4943.1-2022 cmitid: 24j44678h665
Soporte: a2dp, avctp, avdtp, avrcp, hfp, ppp, smp, att, Gap Gat Archivo de configuración rfcommsdp \ l2cap

Según la evolución de la empresa, parámetros funcionales y contenido de la imagen del producto se puede ajustar en cualquier momento. Sony Ericsson uede Asegúrese de actualizar el embalaje y las instrucciones que lo acompañan. Los clientes

单页尺寸:长7宽5单位:cm



充电说明

- 1.当充电仓指示灯闪烁时,请及时充电。充电时,充电仓指示灯闪烁;充满后,指示 灯长亮。
- 2.将USB充电线一端连接到充电仓Type-C充电输入接口,另一端连接到电源适配 器的USB端口。
- 3.左右耳电量不足时,会报低电量提示音。请将耳机放入充电仓合盖充电。 4.本产品不带适配器销售,消费者若使用电源适配器充电,则应购买配套使用获得
- CCC认证,并满足标准要求的电源适配器。 5.当耳机充电接口有异物且接触不良时,请用棉签沾酒精轻轻擦拭清洁耳机充电
- 接口。

产品参数

产品名称:TWS蓝牙耳机	
材质:ABS	
蓝牙版本:V5.4	
耳机电池容量:30 mAh	
充电仓电池容量:380mA	sh
额定输入:5V=1A	
执行标准:GB 4943.1-20	22
CMIIT ID:24J44678H66	5
支持A2DP\AVCTP\AVDT	P\AVRCP\HFP\SPP\SMP\ATT\GAP GATT\RFCO
SDP\L2CAP PROF	LE

左耳を3回連続でクリックしてゲームモード/音楽モードを変更する 3回連続で右耳ウェイクアップSiriをクリック

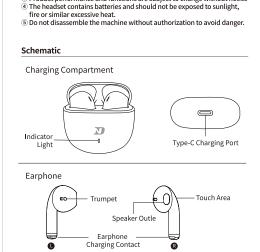


N AUDIO

AIR 3 **USER MANUAL**

 予防措置

 ①
 非常に暑い環境や暑い環境では使用しない ほこりが舞い上がり、湿気が多い。



Thank you for purchasing this product. Before using this product, please

read this manual carefully. Please be sure to keep this manual for futur

① Do not use the machine in extremely hot, cold, dusty and humid

3) Product performance and functions are subject to change without notic

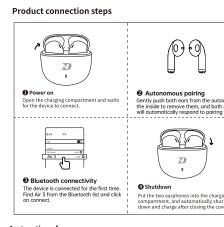
erence All the content has been carefully compiled by o

Please forgive me for printing and omissions or errors

Do not drop, hit, or violently vibrate during use.

Foreword

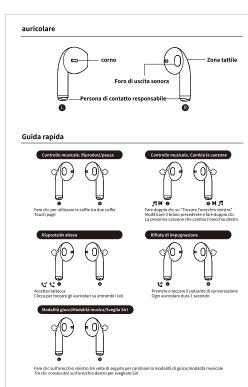
Precautions



Instructions for use

- are on: Open the charging comparation Manual Power On:In the shutdown stat he earphones need to be placed outside the charge conds to turn on to the left and right sides of the s independently, and a power on prompt tone will be played.
- iones into the charging compartment, and automatically shut down I charge after closing the cover. Inual shutdownIn the state of power on, the earphones need to be placed outside the prime comparison and how press for 5 seconds to shut down, and a shutdown pror
- III be payed: ('Hang up: When there is an incoming call or during a call, click and touch the earphones wer the call or hang up the call. the call: Pres and hold the earphone for 1 seconds when there is an incomin call. 'ause:Click the left or right ear touch area. no songs: Double-Click the left ear to switch to the previous song, double-Click the right
- to switch to the next song.

2) 転んだり、殴ったり、激しく揺れたりしないように使用してください。	
③ 製品の性能と機能による変化、通知は届きません。	
 イヤホンには電池が含まれており、日光にさらされたり、バーベキューをしたりしてはいけません。 類似の過熱環境。 	2
⑤ 許可されていないので、この機械を分解して危険を回避しないでください。もしそうなら 何か問題があれば、地元のディーラーに連絡してください。	
コード命令	
LEDが点滅したままの場合は、すぐに充電してください。充電中、充電室のLEDが点滅した、埋め尽く 長い間ライトアップされていました。	すと、
2.USB充電ケーブルを充電入力インタフェースの一端に接続する USBポートのもう一方の端はCと電 呆持するために使用されています。	源を
3.左耳と右耳が弱い場合は、弱い信号を発する。お客様の場合は、イヤホンを充電ボックスのカバー 6 差し込んで充電してください。	Ξ
1.本製品はアダプタと一緒に販売されておらず、消費者は互換性のあるものを購入しなければならな CCC認証の電源があり、基準を満たしています。	ならない
5.イヤホンの充電コネクタに異物と接触不良がある場合、アルコール漬けの綿棒で船体の積み込み; きれいにする。	巷を
製品構成	
製品名:BluetoothヘッドセットND AIR 3 TWS	
オ質:ABS Bluetoothバージョン:V 5.4	
ヘッドフォンのバッテリ容量:30ミリアンペア時	
電池容量:380 mah	
2格入力: 5V=1A	
设計基準:GB 4943.1-2002 CMITID:24 J 44678 H 665	
サポート:A 2 DP、AVCTP、AVDTP、AVRCP、HFP、PPP、SMP、ATT、GAP GAT プロファイル	
企業の成長、機能バラメータ、 脱高面像の内容はいつでも増整できます。ソニー・エリクソンにはありません がケージと付面の現状を更新することができます。 お客様使用するときは、実際の機能と内容を参照してください。	



- Non utilizzare questo disposit La polvere vola e umida.
- (2) Non cadere, battere o agitare violentemente durante l'u
- Modifiche causate dalle prestazioni e dalla funzionalità del prodotto, Non riceverò alcuna notifica.
- ④ Le cuffie contengono batterie e non devono essere esposte alla luce solare, aree barbecue, o Ambiente di surriscaldamento simile.
- 5 Non smontare questa macchina senza autorizzazione per ev Se avete domande, contattate il vostro rivenditore locale.

Istruzioni di carico

misure preventive

Se si mantiene l'indicatore luminoso lampeggiante, si prega di caricarlo Durante il processo di ricarica, l'indicatore luminoso del vano di ricarica Jna volta riempita.La luce era accesa per molto tempo.

2. Collegare il cavo di ricarica USB ad un'estremità dell'interfaccia di ingresso di ri L'altra estremità della porta USB viene utilizzata per contenere C e alimentazione

- Se le orecchie sinistra e destra sono deboli, viene emesso un segnale più debole. Se sei tu, inserisci gli auricolari nel coperchio della custodia di ricarica per ricarica
- Questo prodotto non è venduto insieme agli adattatori e i consumatori devono acquistare que ompatibili Ha un alimentatore certificato CCC che soddisfa i requisiti standard.
- 5. se ci sono oggetti estranei e contatto povero nell'interfaccia di ricarica auricola Pulire il porto di carico della nave con tamponi di cotone imbevuti di alcol.

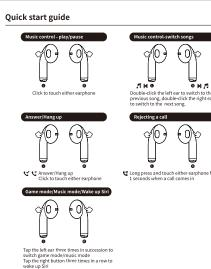
Configurazione del prodotto

- Nome del prodotto: Auricolari Bluetooth ND AIR 3 TWS
- Materiale: ABS Versione Bluetooth: V5.4
- Capacità della batteria degli auricolari: 30mAh
- Capacità della batteria: 380mAh
- Ingresso nominale: 5V=1A

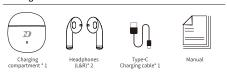
Standard di progettazione: GB 4943.1-2022 CMITID: 24J44678H665

Supporto: A2DP, AVCTP, AVDTP, AVRCP, HFP, PPP, SMP, ATT, GAP GAT file di configurazione

ha È possibile assicurarsi di aggiornare l'imballaggio e le ando si utilizza, si dovrebbe fare riferimento alle funzion



Packing lists





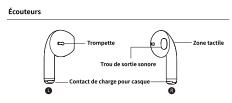
- 1. When the indicator light of the charging compartment flashes, please charge it in time.When charging, the charging compartment indicator light flashes; when fully
- charged, the indicator light stays on. 2. Connect one end of the USB charging cable to the Type-C charging input interface, and the other end to the USB port of the power adapter. 3. When the left and right ear electricity is insufficient, the low volume prompt soun
- vill be reported. Please put the headphones in the Charging Compartment and cove the charging. This product is not sold without adapters. If consumers are charged using a power
- adapter, they should buy supporting facilities to obtain CCC certification and mee the power adapter required by the standard. 5. When the headset charging interface has a foreign body and poor contact, please
- gently wipe the cleaning headset with cotton swabs with alcohol with cotton swa

Product Parameters

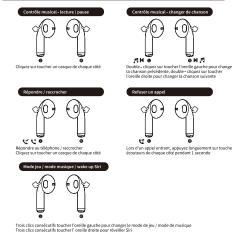
- Product Name: True Wireless Stereo
- Material: ABS Bluetooth Version: V5.4
- Earphone Battery Capacity: 30 mAh
- Charging Compartment Battery Capacity: 380 mAh
- Power Input: 5V=1A
- Executive Standard: GB 4943. -2022 CMIT D: 24J44678H665

- Support A2DP\AVCTP\AVDTP\AVRCP\HFP\SPP\SMP\ATT\GAP GATT\RFCOMM\SDP\
- L2CAP PROFILE FCC ID: 2BODN-AIR3
- According to the company's business development, the product's function

parameters and picture content may be adjusted at any time. We can not guarantee that the relevant packaging and manuals will be updated in a timel manner. Customers are subject to the actual use of the functions and content.



Guide de fonctionnement rapide



Précautions

- N'utilisez pas cette machine dans un environnement extrêmement chaud, extrêmement froid, poussiéreux et humide.
- (2) Ne pas tomber, frapper, secouer violemment lors de l'utilisation.
- ③ Les modifications résultant des performances et des fonctionnalités du produit ne seront pas notifiées.
- Les écouteurs contiennent des piles et ne doivent pas être exposés à la lumière du soleil au feu grillé ou à des environnements surchauffés similaires.
- ⑤ Ne démontez pas cette machine sans autorisation pour éviter tout danger. En cas de doute contactez votre distributeur local.

Instructions de charge

Lorsque le voyant du compartiment de charge clignote, veuillez le charger à temps.
 Pendant la charge, le voyant du compartiment de charge clignote; Une fois rempli, le voyant s'allume longtemps.

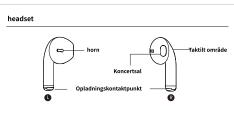
- 2.connectez le câble de charge USB à une extrémité de l'interface d'entrée de charge du compartiment de charge type C et à l'autre extrémité du port USB de l'adaptateur secte
- 3. Lorsque l'oreille gauche et droite est faible, un signal de faible puissance est signalé. S'il plaît mettre le casque dans le couvercle du compartiment de charge pour charger.
- 4. Ce produit n'est pas vendu avec un adaptateur, les consommateurs doivent acheter un adaptateur d'alimentation compatible pour obtenir la certification CCC et répondre aux exigences standard.
- 5. Lorsque l'interface de charge du casque a un corps étranger et un mauvais contact, veuillez nettoyer l'interface de charge du casque avec un coton tige imbibé d'alcool.

Paramètres du produit


- Nom du produit: ND air 3 TWS casque Bluetooth
- Matériel: ABS Bluetooth version: V5.4
- Capacité de la batterie du casque: 30 MAH
- Capacité de la batterie du compartiment de charge: 380mah
- Entrée nominale: 5V=1A

Normes de mise en œuvre: GB 4943.1-2022CMITID:24J44678H665 Support:A2DP \ AVCTP \ AVDTP \ AVRCP \ HFP \ SPP \ SMP \ ATT \ GAP GATT \ RECOMMSDP \ L2CAP PROFILE

contenu des images peuvent être ajustés à tout moment, Soai ne peut pas garantir la mi pide de l'emballage et des instructions connexes, les clients sont soumis à la fonction et ntenu lors de l'utilisation réfele.



Hurtig vejledning



Anvendes ikke i ekstremt varme og fugtige miljøer Støvet flyver og fugtigt.

- (2) Vær venlig ikke at falde, slå eller ryste voldsomt, når du bruger.
- 3 På grund af ændringer i produktets vdeevne og funktionalitet ankom meddelelsen ikke.
- Øretelefonerne indeholder batterier og må ikke udsættes for sollys eller grill. Lignende overophedningsmiljø.
- Afmonter ikke denne maskine uden tilladelse for at undgå fare. Hvis det er tilfældet, så Hvis du har spørgsmål, bedes du kontakte din lokale forhandler.

Indlæsningsinstruktion

forebyggende foranstaltninger

- Hvis lysdioden blinker, skal du straks oplade den. Under opladningen blinkede lysdioder opladningskammeret og blev begravet, Det har været oplyst i lang tid. 2. USB Tilslut opladningskablet til den ene ende af opladningsindgangsgrænsefladen, og den anden ende af USB-porten er C og strømforsyningen.Bruges til at opretholde.
- 3. Hvis venstre eller højre øre er svagt, giver det et svagt signal. Hvis du er en kunde, skal du lægge øretelefonerne på dækket af opladningskassen. Indsæt den og oplad den.
- 4. Dette produkt sælges ikke sammen med en adapter, og forbrugerne skal købe noget, der er kompatibelt. Der er en CCC-certificeret strømkilde, der opfylder standarderne.
- 5. I tilfælde af dårlig kontakt med fremmede genstande i øretelefonens opladningskone kan du lade skibets indladningshavn med en alkoholholdig bomuldstav. Rengør det.

Produktkonfiguration

- Produktnavn: Bluetooth øretelefoner NDAI3TWS Materiale: ABS Bluetooth Version: V 5.4
- Batterikapacitet for øretelefoner:30mAh
- Batterikapacitet i opladningsrummet:380mAh
- Nominel indgang: 5V=1A
- Konstruktionsstandarder: GB 4943.1-2002 CMITID:24 J 44678 H 665 støtte: A 2 DP、AVCTP、AVDTP、AVRCP、HFP、PPP、SMP、ATT、GAP GAT konfigurationsfil
- * Virksomhedsvækst, funktionelle parametre Indholdet af produktbilleder kan til enhver tid justeres. Det er ikke på Sony Ericssor Du kan opdatere pakken og den ledsagende vejledning. Når kunder bruger det, henvises der til de faktiske funktioner og indhold.

WARRANTY CARD 保修信息

有效地址

订单编号

购买渠道

*Please fill in the after-sales information ND will provide you with after-sales service

FCC Warning 15.19 Labeling requirements. This device complies with part 15 of the FCC Rules. Operation is subject to the following two conditions: (1) This device may not cause harmful interference, and (2) this device must accept any interference received, including interference that may argue undericed concretions. hat may cause undesired operation. 5.21 Information to user.

y Changes or modifications not expressly approved by the party responsible

r compliance could void the user's authority to operate the equipment. 5.105 Information to the user. 5.100 information to the user. Jote: This equipment has been tested and found to comply with the limits for lass B digital device, pursuant to part 15 of the FCC Rules. These limits are

Class origital device, pursuant to part 15 of the PC Pures. These limits are designed to provide reasonable protection against harmful interference in a residential installation. This equipment generates uses and can radiate radio frequency energy and, if not installed and used in accordance with the instructions, may cause harmful interference to radio communications. However there is no guarantee that interference will not occur in a particular installation . If this equipment does cause harmful interference to radio or television reception, which can be determined by turning the equipment of fand on, the user is encouraged to try to correct the interference by one or more of the following measures:

The relation agent to the context the interference by one of indee of the office of the following measures: -Reorient or relocate the receiving antenna. -Increase the separation between the equipment and receiver. -Connect the equipment into an outlet on a circuit different from that to which the receiver is connected. -Consult the dealer or an experienced radio/TV technician for help. FCC RF Padiation Exposure Statement: 1. This Transmitter must not be co-located or operating in conjunction with any

A rer relation to power examinent: This Transmitter must not be co-located or operating in conjunction with any her antenna or transmitter. This equipment complies with RF radiation exposure limits set forth for an controlled expression expect.

uncontrolled environment. This equipment should be installed and operated with minimum distance 5mm between the radiator and your body.

生产商:东莞市鑫旺声学电子有限公司 地址·广东省东莞市莞城街道东城中路莞城段303号809室 邮箱:ndearphone@163.com

Manufacturer: Dongguan Xinwang Acoustic Electronics Co., Ltd, ddress: Room 809, Guancheng Sect ion No. 303, Dongcheng Middle Road Guancheng St reet, Dongguan, Guangdong, China Email:ndearphone@163.com



购买日期

*请填写售后信息,确保 ND 能为您提供良好的售后服务