



Note



 $\frac{f_{ij}}{f_{ij}}$ It includes 6 regular sports including in sit-ups, push-ups, and free training.

One touch the access card simulation, lift touch to call out the health code, one tou NFC to reach the application.

Connect to a social APIt open a Cr Code, Social calling lat the other person scan it and add a intend cards

- Bresthing training can quickly relax onesetl, relieve stress and quickly coggen to the body. Three frequency options are provided: slow, normal saster; breathing time options 1-5min. consistency your arm. The residencehear race

 So Connect: APP to control music

 seath-fini. The residencehear race

 Made:

 Disyback. Connect to mobile phone,
- Put the weeth close to your wrist, and the best warring position is on the weeth good and the put of the close or do not be to the close or do not b
 - including brightness settings, often off screen, naise the wrist to turn on the do not disturb mode, sound and vibration, language ewitching, phone connection, password, about watch, restart, factory reset, shutdown
- and complete contact with the surface or use ween-charger;

 5. Please use a clean finanel to clean the back of the watch and the surface of the wireless charger regularly watch and the surface of the wireless charger regularly surface are in full contact to ensure normal charging.

 6. This product is not equipped with a power adapter, in order to ensure the safety of family and property, where charging you can use the USB interface or choose a power adapter whose output does not exceed SVITA. Channels, and avoid using inferior or fake power adapters to avoid bursting or fire.

Bluetooth data transmission

Do not charge in a humid and watery environment;
 Please ensure that the back of the watch is in clean and complete contact with the surface of the wireless

- Basic parameters BASIC Part at mootors
 Product name: Smart Watch
 Body material: zinc alloy + IML injection molding process
 Strap material: liquid silicone
 Bluetooth version: Bluetooth 5.2
 Device requirements: Android 5.0or ios10.0 and above FC CE ROHS P X &

The measurement results of this product are for reference only, not for any medical purpose or basis. please follow Under the guidance of a doctor, do not self-diagnose and treat according to the treatment results.

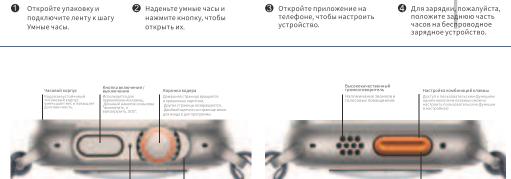
To any own until autorioning to the treatment results.


2. The waterproof level of this product is IP67, and it cannot be used for deep diving or seaking in water for a long time. In addition, this product does not put hot water, because water vapor will affect the watch.

3. The company reserves the right to modify the content of this manual without prior notice. Some functions are different in the corresponding software version, which is normal.

Precautions









Функции

27 Ownersomer Se international croom

Одно касания симуляцем карты доступа, поднимите запястье, чтобы открыт дверь, одно касанее, чтобы вызать код зарровью, одно касанее, чтобы от спорымительного дверь, одно касанее, чтобы от спорымить по телефоную, одно касанее, чтобы добраться, од пръложения.

Часы инструкция Кнопка включения / выключения:

Тренеровка диланев позволяет быспро расслабеться, счеть стресс и б тренеровка ислорада организм. Тредроветрены тре адманта частоты: модили должная

тренеровка исменото услорочного, адманты времени дискено. 1 – 5 ммя.

В Подключение к мобильному телефону, мобили подключение к мобильному телефону, мобили пробуждения

Часы развируют функцию НЭТ, грособразуют все онозданями утражением в заключение ф. отобразовают что учества и в пределением и деятельного энертогноскую и также допоможенный одней и подавают утражением, и форминуру в воудельными знагоном, позвес в том пределением образовают позвания образовают у воудельными знагоном, позвес в том пределением образовают позвания по подавают в подавают в

Висимная настройки врюссть, гродогомизьности выштомне имперана, их вочее
тре горненами записты, промова 1 № беспомость, шира и выбраций, перемонастрайка
выше, горизопичения телефому, парохов, о часах, герезаграми, сърес настроес
закий, горизопичения телефому, парохов, о часах, герезаграми, сърес настроес
закий, горизопичения телефому, парохов, о часах, герезаграми, сърес настроес
закий, поста възывателности.

Подключить часы

(18)



Примечание Меры предосторожности

Примечание

1. Не заркажите ва влажной и водениетой среде:

2. Покалуйста, убедитесь, что задияя часть часов накодится в чистом и полном коттакте с поверхностью беспроводного зарядного часть часов и поверхностью беспроводного зарядного устройства частой фланево. Убедитесь, что чась и и след частой фланево. Убедитесь, что чась и мето пределать убедительного устройства порядную у чтобы обеспечных профессы. Семьи и нероватьную зарядку:

4. Этот продукт не оснащен адаптерьм питания, чтобы обеспечных пределать самы и пределать учтобы обеспечных пределать самы и пределать пределать учтобы обеспечных пределать самы и пределать пределать задаттерь и питания по макокачестенных или подельных адаптерь и питания по накокачестенных или подельных адаптерь и питания, чтобы избежать варьшва или возгорания.

Bluetooth-передача данных Приподключения к иобильному телефону часы митовенно симиронизируют некоторые данные мобильным телефоном через Bluetooth, включая погоду, уведомления, спортивные данные о здор ит. д. Эти данные не будут симкромизироваться г разрыве соединения или Bluetooth выключен.

Основные параметры Материал ремешка: жидкий силикон Версия Bluetooth: Bluetooth 5.2 Требования кустройству: Android 5.0 или ios 10.0 и выше F© C € RoHS Ø 🗷 🍪

连接手表

❸ 在手机上打开APP以

设置设备。

4 若要充电,请将手表

背面放在无线充电器上。

请将手表背面放在无线充电器表面上开始充电, 手表屏幕上显示充电指示。

本产品的测量结果仅供参考,不作为任何医疗用途及依据。请遵从医生指导,切不可依此处理结果自我诊断及治疗。
 本产品防水等级为IP67,不可用于深度潜水以及长时

间泡在水中。另外,本产品不放热水,因为水蒸气会对

手表造成影响。 3、本公司保留不作为任何通知的情况下,对本说明书内容进行修改权利,恕不另行通知。部分功能在对应的软件版本中有区别,为正常情况。

WATCH ULTR



● 打开包装,按步骤将

表带连接到智能手表。

开关按键: *长按3s提示界面(关机,重启,SOS); *单击进入快捷栏; 旋钮接键:

"所有上下滑动都可以旋转旋钮来实现;
"在表盘页旋转进入滑动小卡片;
"在表盘页旋转进入滑动小卡片;
"在表盘页旋转进入菜单、在菜单页双击进入程序坞;
"其他页面短按返回上一级。"

手表操作说明

② 佩戴智能手表长按

按键将它开机。

自定义快捷按钮: "可在设置里面设置"锻炼、锻炼记录、活动记录、心率、血氧、睡眠、血压、呼吸训练、电话、联系人、音乐、信息、指南针、天气、语音助手、闹钟"等为快捷功能。 表盘主页页触摸手势: 表盘主页贴模手势: "若滑片穿那比。建国方有滑出现,左滑返回。 "左滑自定义卡片:表盘页左滑进入自定义卡片。 下溶消息通知:在表盘页下滑出现,最多保存20条消息, "上滑滑动小卡片:在表盘页上滑出现,下滑返回。

○ 日表当天的进动数据。包括:卡路里、活动时间、活动次数、少数及距离 一) 呼吸训练影快迪放松自己、翻颖压力以及微快递给身体补充聚气的方式。提供 专题推 三种频率选择:根据、正常、微快;呼吸时间选择:1-5min。

 持予收款等子號。最恰關鍵位置在子號與每子曾上方,可測出於时的心學像,一般 心學
 人正常協力 60-60 次/分。子與已數最近 7 次回蓋已號。并已要是資金和最低值。 〇。 胡子表此孫于與,最佳無職位置在于歐骨器于常上方,可測出血氣量,于表记录 最近 7 次測量记录,并记录最高加重低值。

通讯录: 遠接手机可同か手机機緊係人并可役立策危联系, 接号: 连接手机接出,可以在手表端疾環邊痞; 遺垢记录: 遠接手机可同か手机機循系起录;

功能介绍

○ 一碰门禁卡模拟,抬腕开门,一碰唤出健康妈,一碰哼叫电话,一碰那达 MFC 应用程序。 ● 绑定社交APP打开二维码让对方扫描添加好友

を全上外職、户外務行、即長起坐、後沙、登山、其他活动 7 神伝动; 対型的行表 5 大型切損撤; 夕気、十株里、心本、夕祭、配施、井散役定 全部分解的的なるが開。

日码领定支付宝账号、便捷案线支付

1.手來开利进入表徵风面后,右滑进入分屏模式,点击 "扫码建"快捷按钮,击割扫描了程APP二條即下载 APP即爭和上升交域,也可用键应查看面二條內院 转按維下载(別落高、條值等都可扫描)。 2.進降手表 1)扫码连接,手表开机后进入表盘而而后,右滑进入分屏 功能,点面"当四连旋"快捷控息。会增进接爬二维码, 在APP内面接接近行扫码接接。 2)手加连接,手机开启蓝牙后,进入APP直接搜索设备进 行手助连接。

1. 请勿在潮湿有水的环境下充电; 2. 请确保手表背面与无线充电器表面干净完全接触; 3. 请定期用干净的绒布清洁手表背面和无线充电器 表面。确保手表和无线充电器表面完全接触以保证 表面。偏保并表和无线充电器表面完全接触以保证 正常充电; 4、本产品不配备电源适配器,为了保证家人及财产安 全。在充电时,可以使用USD接口或选用输出不超过 5以/14的电源适配器。请请过正规果道的录电源适 起路,社会使用低劣。仍穷的电源适配器,避免引起 搜裂或起火。

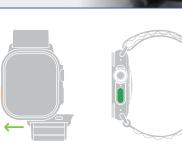
包含完度设置、规则时常、拾额完厚、勿妨模式、声音与重动、 安置 语言切换、连接手机、告码、关于手表、重点、恢复出广、关机。

蓝牙数据传输 与手机连接时,手表会通过蓝牙与手机即时同步部分数据,包括天气、通知消息、运动健康数据等。连接断开或关闭蓝牙后,将不会同步这些数据。

基本参数 产品名称:智能手表 机身材质:辞合金+IML注塑工艺 表带材质:液态硅胶 蓝牙版本:蓝牙5.2 F© C € RoHS Ø X 🕾

注意事项






2 Use um smartwatch e pressione e segure o botão para ligá-lo.



Abra o aplicativo no telefone para configurar o dispositivo







Instruções de operação do relógio Instruções de operação do relogio Bota Ligario-Boisigar:

*Pressione por 3 segundos para solicitar a interface (desligamento, reinicalização, SOS);

*Carregue para entrar na barra de atalhos;

*Cora que para entrar na barra de atalhos;

*Todo o deslizamento para cina e para baixo pode ser desde de Bota de Bota.

*Todo o deslizamento para cina e para baixo pode ser desde de discagem para entrar no cartão pequeno deslizante;

pequeno deslizante, pera pegina de discagem para entrar na desde porgarmar.

*Pressiona prajedamente para elormar ao nivel anterior relação por pera entrar na entrar na doca do programa;

*Pressiona prajedamente para elormar ao nivel anterior relação por pera entrar na compara entrar na doca do programa;

*Vede para destirá Tecernon Repatro de Exercisis, Registro de Alfridade, Frequência Cardinas Ovigêno samplinos, sono, presadariante, transmento respiration, numero de telefone, peso, presadariante, transmento respiration, numero de telefone, peso presadariante, transmento respiration, numero de telefone, peso presadariante, transmentor respiration, numero de telefone, peso desperador e outras funções reputas.

from the comida ao ar livre, ciclismo ao ar livre, abdominais, caminhadas, e cutros esportes 7 spos de esportes, Grave 5 stados de esercicio durante o so ar livre decompor total mente o destalhes de exercicio.

(*)

Conecte o relógio



Recursos

 Q^b₀
 Contatos: conectio se a um julifinee mével para sincremizar contatos no telefene mével e definir centatos de emergéncia;

 Telefene
 Telefene

 Registre de chamadar: Conecte o celular para sinconizar o registro de chamadas do celular;

Coloque o miliga perso do pulso e o melher lugar para suá les én casos do pulso sorma do braça.

Ovalor da frequência cardiacia em tempo exal podes en medido. O sobr normal de uma paracia
respécies u mendida de 46 de dazementado, mai o freligio medida aci obranca frende paracia
mendida de 46 de dazementado, mai o freligio medida aci obranca frende paracia
medida de 36 de dazementado, mai o freligio medida aci obranca frende paracia
medida de 36 de dazementado, mai o freligio medida aci obranca frende paracia
medida de 36 de dazementado, mai o freligio medida aci obranca freligio medida aci obranca de 36 medida acida
medida de 36 de 36 medida acida medida acida de 36 medida acida acida de 36 medida acida a Concession de triale pode se medida. O religio registra de diseas de recession de consecucion de consecución de

Culagare o méligo permido putro. A melhar posição de sociena o socie foi palon e aloma de lacopa melhodo configera o moderno e produce de contra de lacopa melhodo configera o moderno e melhodo posição produce a lacoma de lacopa mental que reportar o moderno e melhodo posição produce a lacoma de lacopa mental que reportar o moderno e melhodo posição produce a lacopa de lacop

Perceber

I. Não carreque em um ambiente úmido e aquoso;

2. Certifique-se de que a parte de trás do relógio esteja limpa e contato completo com a superficie do carregador sem 10;

carregador sem 10;

parte de trás do relógio esteja limpa e contato de trás do relógio e a superficie do carregador sem fio regularmente. Certifique-se de que o relógio e a superficie do carregador sem fio regularmente. Certifique-se de que o relógio e a superficie do carregador sem fio estéjam em contato total para garantiz o carregador entro fio estéjam em contato total para garantiz o carregador entro norma;

Les de la carregador entro de setipam en contato total para garantiz o carregador entro para de familia e da propriedade, ao carregar, você pode suar a interface USB ou escolher um adaptador de energía cuja saida não exceda SVITA. Adquira adaptadores de energia através de canala regularse e evitu suar adaptadores do entra de carregador entre explosito ou incêndio.

Precauções

Parâmeu us subsumento religio inteligente Material do corpo: liga de zinco + processo de moldagem por injeção IML Material da pulseira: silicone liquido Versão Bluetodris: Buetodris 5.2 Comissione do dispositivo: Android 5.0 ou los 10.0 e superior F© (E RoHS / E &

Um toque para si mular o cartilo de acesso, lesante o pulso para abrir a porta, um toque para ligar para o obdigo de saúde, um toque para ligar para o telefone, um toque para secondo de la companza o epícativo. Vinoute um aplicativo social e abra um código QR para a outra parte digitalizar e adicionar amigos

Parâmetros básicos

Transmissão de dados Bluetooth incluindo configurações de brilho, maitas vezes desligas a tela, leverte o pulso para ligar a tela, modo não permete, som e visoció, modarça de cálesa, cosecão de telefone, serias, configuração des religas, remen, codefinção de hárete, desligazamento.

FCC Warning

This device complies with part 15 of the FCC Rules. Operation is subject to the following two conditions: (1) This device may not cause harmful interference, and (2) this device must accept any interference received, including interference that may cause undesired operation.

Any Changes or modifications not expressly approved by the party responsible for compliance could void the user's authority to operate the equipment.

Note: This equipment has been tested and found to comply with the limits for a Class B digital device, pursuant to part 15 of the FCC Rules. These limits are designed to provide reasonable protection against harmful interference in a residential installation. This equipment generates uses and can radiate radio frequency energy and, if not installed and used in accordance with the instructions, may cause harmful interference to radio communications. However, there is no guarantee that interference will not occur in a particular installation. If this equipment does cause harmful interference to radio or television reception, which can be determined by turning the equipment off and on, the user is encouraged to try to correct the interference by one or more of the following measures:

- -Reorient or relocate the receiving antenna.
- -Increase the separation between the equipment and receiver.
- -Connect the equipment into an outlet on a circuit different from that to which the receiver is connected.
 - -Consult the dealer or an experienced radio/TV technician for help.

The device has been evaluated to meet general RF exposure requirement. The device can be used in portable exposure condition without restriction.